

Агенција за супервизија на капитално финансирано пензиско осигурување

Republic of Macedonia Agency for Supervision of Fully Funded Pension Insurance

СОСТОЈБИ ВО КАПИТАЛНО ФИНАНСИРАНОТО ПЕНЗИСКО ОСИГУРУВАЊЕ / LATEST DEVELOPMENTS IN THE FULLY FUNDED PENSION INSURANCE

Статистички извештај бр. 26/ Statistical Report No. 26 30 Јуни 2012 г. / June 30, 2012

Пензиски друштва; задолжителни и доброволни пензиски фондови

Во рамките на капитално финансираното пензиско осигурување, постојат две пензиски друштва. Двете друштва управуваат со по еден задолжителен и по еден доброволен пензиски фонд. Двете пензиски друштва се:

1. Акционерско друштво за управување со задолжителни и доброволни пензиски фондови "НЛБ НОВ ПЕНЗИСКИ ФОНД" Скопје, кое управува со

Отворен задолжителен пензиски фонд - "НЛБ ПЕНЗИСКИ ФОНД" Скопје и

Отворен доброволен пензиски фонд – "НЛБ ПЕНЗИЈА ПЛУС" Скопје

Акционери на Акционерско друштво за управување со задолжителни и доброволни пензиски фондови "НЛБ НОВ ПЕНЗИСКИ ФОНД" Скопје се Нова Љубљанска банка ДД Љубљана, Република Словенија, која во главнината на друштвото учествува со 51%, и НЛБ Тутунска банка АД Скопје, Република Македонија, која во главнината на друштвото учествува со 49%. Основната главнина на друштвото изнесува 2,0 милиони евра.

И

2. КБ Прво друштво за управување со задолжителни и доброволни пензиски фондови АД Скопје, кое управува со

КБ Прв отворен задолжителен пензиски фонд – Скопје и

КБ Прв отворен доброволен пензиски фонд – Скопје

Акционери на КБ Прво друштво за управување со пензиски фондови АД Скопје се Скупина Прва заваровалниски холдинг ДД Љубљана, Република Словенија, која во главнината на друштвото учествува со 51% и Комерцијална банка АД Скопје, Република Македонија, која во главнината на друштвото учествува со 49%. Основната главнина на друштвото изнесува 1,8 милион евра.

Pension Companies; Mandatory and Voluntary Pension Funds

The fully funded pension insurance includes two pension companies. Both companies manage one mandatory pension fund and one voluntary pension fund. The two pension companies are the following:

1. Akcionersko drustvo za upravuvanje so zadolzitelni I dobrovolni penziski fondovi "NLB NOV PENZISKI FOND" Skopje, which manages

Otvoren zadolzitelen penziski fond – "NLB PENZISKI FOND" Skopje and

Otvoren dobrovolen penziski fond – "NLB PENZIJA PLUS" Skopje

Shareholders of Akcionersko drustvo za upravuvanje so zadolzitelni I dobrovolni **penziski fondovi "NLB NOV PENZISKI FOND"** Skopje are Nova Ljubljanska Banka DD, Ljubljana, Republic of Slovenia, which represents a portion of 51% of the Pension Company equity and NLB Tutunska Banka AD, Skopje, Republic of Macedonia, which represents 49% of the Pension Company equity. The share capital of the Pension Company is 2.0 million Euros.

and

2. KB Prvo drustvo za upravuvanje so zadolzitelni i dobrovolni penziski fondovi AD Skopje, which manages

KB Prv otvoren zadolzitelen penziski fond – Skopje and

KB Prv otvoren dobrovolen penziski fond - Skopje

Shareholders of KB Prvo drustvo za upravuvanje so penziski fondovi AD Skopje are Skupina Prva zavarovalniski holding DD, Ljubljana, Republic of Slovenia, which represents 51% of the Pension Company equity and Komercijalna Banka AD, Skopje, Republic of Macedonia, which represents 49% of the Pension Company equity. The share capital of the Pension Company is 1.8 million Euros.

I Податоци за задолжителните пензиски фондови / I Mandatory Pension Funds Data

Членство во задолжителните пензиски фондови Mandatory Pension Fund Membership

Табела 1: Дистрибуција на членството во задолжителните пензиски фондови според нивнот статус

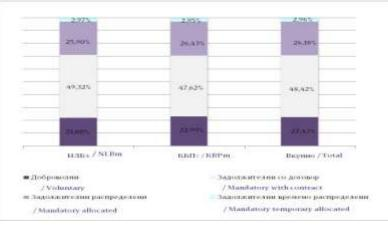
Table 1: Distribution of the Mandatory Pension Fund Membership by their Status

Задолжителен пензиски фонд /	Доброволни / Voluntary		Задолжителни / Mandatory				
Mandatory Pension Fund		Со договор / With contract	Распределени/ Allocated	Времено распределени / Temporary allocated *	Вкупно / Total		
31.03.2012							
НЛБз / NLBm ¹	31.924	70.215	37.372	3.853	111.440	143.364	
КБПз / KBPm ²	37.520	74.878	42.442	4.419	121.739	159.259	
ВКУПНО / TOTAL	69.444	145.093	79.814	8.272	233.179	302.623	
30.06.2012							
НЛБз / NLBm	32.009	72.398	38.023	4.367	114.788	146.797	
КБПз / КВРт	37.551	77.764	43.170	4.823	125.757	163.308	
ВКУПНО / TOTAL	69.560	150.162	81.193	9.190	240.545	310.105	

* Осигурениците кои задолжително членуваат во вториот столб веднаш по вработувањето, времено се распределуваат од страна на МАПАС во задолжителен пензиски фонд по случаен избор, со цел да се обезбеди оплодување на нивните средства од самиот почеток на членството во задолжителен пензиски фонд. Овие осигуреници имаат рок од 3 месеци да одберат во кој задолжителен пензиски фонд бе членуваат. Доколу по истекот на тој рок, не одлучат во кој задолжителен пензиски фонд ке членуваат. Доколу по истекот на тој рок, не одлучат во кој задолжителен пензиски фонд ќе членуваат. Доколу по истекот на тој рок, не одлучат во кој задолжителен пензиски фонд ќе членуваат, тогаш остануваат членови во задолжителниот пензиски фонд во кој биле времено распределени ./ The Insured persons, who are mandatory members of the second plllar, have been temporarily allocated by MAPAS to a Mandatory Pension Fund by a random choice immediately after their employment, to ensure that their assets will be invested from the starting day of theirMandatory Pension Fund membership. These persons have the right to choose a Mandatory Pension Fund to which they will approach within a 3-month period. In case they do not make the choice by their own by the end of that period, they will remain members of the mandatory pension fund to which they were temporarily allocated.

Слика 1: Дистрибуција на членството во задолжителните пензиски фондови според нивниот статус (во проценти)

Figure 1: Distribution of the Mandatory Pension Fund Membership by their Status (in percents)



¹ Кратенката НЛБз се користи за Отворен задолжителен пензиски фонд – "НЛБ ПЕНЗИСКИ ФОНД" Скопје / NLBm stands for the mandatory pension fund Otvoren zadolzitelen penziski fond – "NLB PENZISKI FOND" Skopje

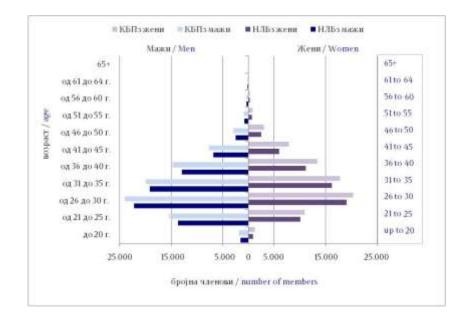
² Кратенката КБПз се користи за КБ Прв отворен задолжителен пензиски фонд – Скопје/ КВРm stands for the mandatory pension fund KB Prv otvoren zadolzitelen penziski fond - Skopje

Табела 2: Старосна и полова структура на членовите на задолжителните пензиски фондови

Table 2: Structure of the Mandatory Pension Fund Members by Age and Gender

	НЛБз / NLBm КБПз / КВРm				Durren /		
Возраст / Аде	Мажи / Men	Же <mark>ни</mark> / Women	Вкупно / Total	Мажи / Men	Жени / Women	Вкупно / Total	Вкупно / Total
до 20 години /							
up to 20	1.473	947	2.420	1.859	1.167	3.026	5.446
од 21 до 25 години /							
21 to 25	13.599	10.096	23.695	15.378	10.968	26.346	50.041
од 26 до 30 години /							
26 to 30	22.193	18.994	41.187	23.988	20.250	44.238	85.425
од 31 до 35 години / 31 to 35	19.109	16.218	35.327	19.853	17.728	37.581	72.908
од 36 до 40 години / 36 to 40	12.956	11.135	24.091	14.720	13.303	28.023	52.114
од 41 до 45 години / 41 to 45	6.785	6.001	12.786	7.644	7.815	15.459	28.245
од 46 до 50 години / 46 to 50	2.449	2.445	4.894	2.881	2.958	5.839	10.733
од 51 до 55 години / 51 to 55	817	700	1.517	939	846	1.785	3.302
од 56 до 60 години / 56 to 60	351	249	600	379	298	677	1.277
од 61 до 64 години /	001	217	000	377	270	011	1.277
61 to 64	117	79	196	160	89	249	445
65 и повеќе /							
65+	59	25	84	56	29	85	169
Вкупно / Total	79.908	66.889	146.797	87.857	75.451	163.308	310.105

Слика 2: Старосна структура на членовите на задолжителните пензиски фондови Figure 2: Age Structure of the Mandatory Pension Fund Membership



Средства во задолжителното капитално финансирано пензиско осигурување (втор столб) и движење на вредноста на сметководствените единици Assets in the mandatory fully funded pension insurance (second pillar) and the value of the accounting units

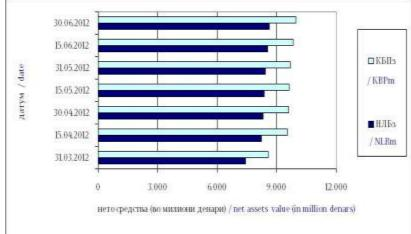
Табела 3: Уплатени придонеси во вториот столб, наплатени надоместоци и висина на нето средствата на задолжителните пензиски фондови

Table 3: Contributions paid to the second pillar, fees charged and value of the mandatory pension fund net assets

				во мили	они денари / in mil	lion denars
		НЛБз / NLBm			КБПз / <mark>КВ</mark> Рт	
Состојба	Придонеси /	Надоместоци	Нето средства	Придонеси /	Надоместоци	Нето средства
на / As of	Contributions	/ Fees	/ Net assets	Contributions	/ Fees	/ Net assets
31.03.2011	144,82	9,84	8.154,61	164,77	11,30	9.484,31
30.04.2012	155,96	10,35	8.301,60	177,69	11,88	9.591,48
31.05.2012	148,54	10,12	8.431,74	169,33	11,58	9.686,69
30.06.2012	144,42	10,03	8.632,46	163,95	11,45	9.969,75

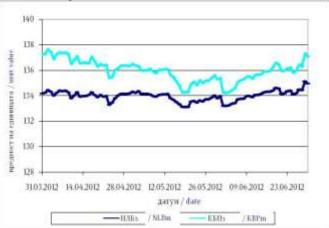
* Придонесите и надоместоците се дадени на месечна основа, додека нето средствата се дадени во кумулативен износ / Contributions and fees are given on a monthly basis, while net assets are given on a cumulative basis.





Табела 4: Вредност на сметководствените единици во задолжителните пензиски фондови Table 4: Value of the Mandatory Pension Funds Accounting Units


	Вредност на сметковод. единица / Accounting Unit Value			
Датум / Date	НЛБз /NLBm	КБПз/ KBPm		
31.03.2012	134,191564	137,231474		
15.04.2012	133,968223	136,567812		
30.04.2012	134,163238	136,315373		
15.05.2012	133,664353	135,465071		
31.05.2012	133,964697	135,363842		
15.06.2012	134,272134	135,864090		
30.06.2012	134,959902	137,082561		



Слика 4: Вредност на нето средствата и на Слика 5: Вредност на нето средствата и на сметководствената единица на НЛБз Figure 4: Value of the Net assets and the



сметководствената единица на КБПз Figure 5: Value of the Net assets and the Accounting Unit of KBPm



Принос на задолжителните пензиски фондови сведен на годишно ниво по периоди

Mandatory Pension Fund Return on annual level by period

Период / Period	НЛБз / NLBm	КБПз / КВРт
31.12.2007 - 31.12.2010	2,67%	3,97%
31.12.2008 - 31.12.2011	8,80%	6,86%
30.06.2009 - 30.06.2012	8,92%	7,26%
Почеток/Start - 30.06.2012	4,72%	4,97%

Надоместоци кои ги наплаќаат друштвата кои управуваат со задолжителни пензиски фондови

Fees charged by Pension Companies managing Mandatory Pension Funds

Вид на надомест / Туре of Fee	НЛБз / NLBm	КБПз / КВРт
Надомест од придонес / Fee on	4% ³	4% ⁴
contributions		
Месечен надомест од вредноста на нето		
средствата на задолжителниот пензиски	0,05%	0,05%
фонд / Monthly fee on mandatory pension		
fund net assets		
Надомест за премин / Transfer fee		
Број на денови / Number of days:*		
број на денови ≤ 720/		
number of days ≤ 720	15 Евра / 15 Euros	15 Евра / 15 Euros
број на денови> 720	не се наплаќа /	не се наплаќа /
number of days > 720	not charged	not charged

* бројот на денови се пресметува од датумот кога членот се стекнал со статус на член во постојниот задолжителен пензиски фонд(или од први во месецот за кој членот стекнал право на придонес во постојниот задолжителен пензиски фонд, во случај на прво членство) до крајниот рок до кој членот треба да достави до Агенција формулар и доказ за платен надомест за премин / number of days is calculated from the date when the member has acquired a status of member of current mandatory pension fund (or from the first day of the month for which the member has acquired right to contributions in the current mandatory pension fund, in case of first time membership) to the end of the period in which the member has to submit to the Agency form and proof of paid transfer fee.

³ Од јануари 2012 (претходно беше 4,5%) / Since January 2012 (previously it was 4,5%)

⁴ Од јануари 2012 година (претходно беше 4,5%) / Since January 2012 (previously it was 4,5%)

Табела 5: Структура на инвестициите на имотот на задолжителните пензиски фондови Table 5: Mandatory Pension Funds Total Assets Investment Structure

Table 5: Mandatory Pension Funds 1	НЛБз / N		КБПз / к	(BPm
Вид имот / Type of asset	Вредност /	Процент /	Вредност /	Процент /
	Value	Percent	Value	Percent
Акции од странски издавачи /				
Shares of foreign issuers	536.935.647	6,20%	0	0,00%
Обврзници од странски издавачи /				
Bonds of foreign issuers	0	0,00%	0	0,00%
Инвестициски фондови од странски				
издавачи /				
Investment funds of foreign issuers	788.466.277	9,10%	2.351.718.918	23,48%
Краткорочни хартии од вредност од				
странски издавачи /				
Short term securities of foreign issuers	0	0,00%	0	0,00%
Акции од домашни издавачи /				
Shares of domestic issuers	339.847.312	3,92%	362.879.285	3,62%
Обврзници од домашни издавачи /				
Bonds of domestic issuers	5.171.385.552	59,69%	5.700.231.417	56,90%
Инвестициски фондови од домашни				
издавачи /				
Investment funds of domestic issuers	0	0,00%	0	0,00%
Краткорочни хартии од вредност од				
домашни издавачи /				
Short term securities of domestic				
issuers	99.287.860	1,15%	0	0,00%
Вкупно вложувања во хартии од				
вредност /				
Total investment in securities	6.935.922.648	80,06%	8.414.829.620	84,00%
Депозити / Deposits	1.569.237.186	18,11%	1.507.871.083	15,05%
Парични средства / Cash	120.428.549	1,39%	87.274.952	0,87%
Побарувања / Receivables	37.786.213	0,44%	7.832.029	0,08%
Вкупно средства / Total assets	8.663.374.596	100,00%	10.017.807.684	100,00%
Вкупно обврски / Total liabilities	30.913.247	0,36%	48.059.138	0,48%
Нето средства / Net assets	8.632.461.333	99,64%	9.969.748.516	99,52%

Обврзниците од домашни издавачи вклучуваат:

- државна континуирана обврзница

- државна обврзница за денационализација

- македонска еврообврзница

Краткорочните хартии од вредност од домашни издавачи вклучуваат:

- државен запис 3- месечен

Bonds of domestic issuers include:

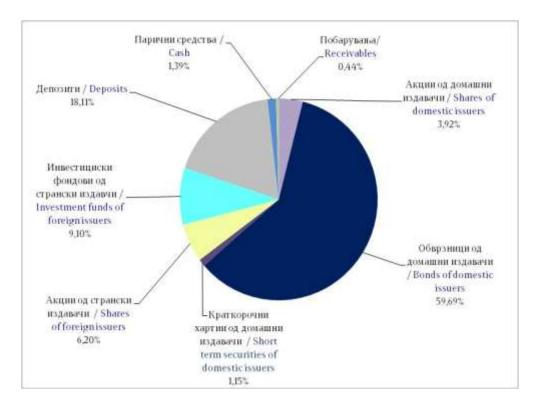
- Government continuous bond

- Government bond for denationalization

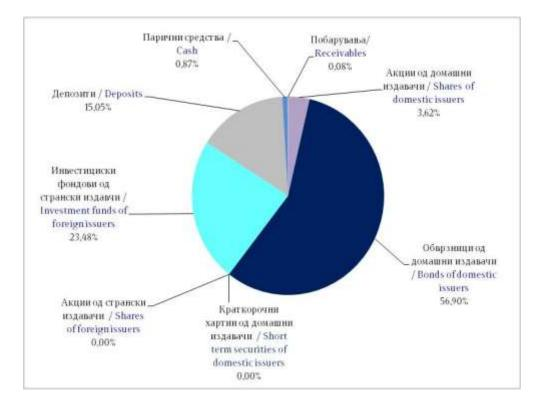
- Macedonian Eurobond

Short term securities from domestic issuers include: - 3-month treasury bill

Слика 6: Структура на инвестициите на НЛБ3 Figure 6: Structure of Investment of NLBm



Слика 7: Структура на инвестициите на КБПз Figure 7: Structure of Investment of KBPm



II Податоци за доброволните пензиски фондови / II Voluntary Pension Funds Data

Членство во доброволните пензиски фондови Voluntary Pension Fund Membership

Табела 6: Дистрибуција на членството во доброволните пензиски фондови според начинот на членство

Table 0. Distribution of the voluntary rension rund membership by membership type	Table 6: Distribution of the Volunta	ry Pension Fund Membershi	p by membership type
---	--------------------------------------	---------------------------	----------------------

Доброволен пензиски фонд / Voluntary pension fund	Со доброволна индивидуална сметка / With voluntary individual account	Во пензиска шема со професионална сметка / In a pension scheme with occupational account	Вкупно / Total
31.03.2012			
НЛБд / NLBv ⁵⁶	2.606	1.400	4.006
КБПд / КВРv ^{7 8}	736	7.794	8.530
ВКУПНО / TOTAL	3.342	9.194	12.536
30.06.2012			
НЛБд / NLBv	2.796	1.409	4.205
КБПд / КВРч	847	8.136	8.983
ВКУПНО / TOTAL	3.643	9.545	13.188

Слика 8: Дистрибуција на членството во доброволните пензиски фондови според начинот на членство (во проценти)

Figure 8: Distribution of the Voluntary Pension Fund Membership by membership type (in percents)



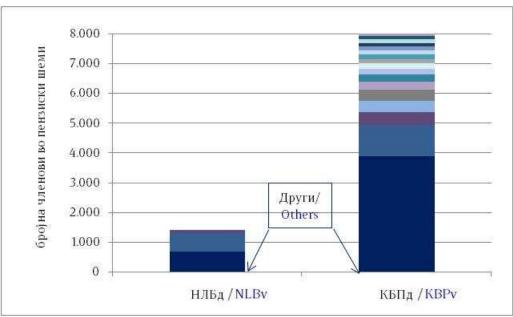
⁵ Кратенката НЛБд се користи за Отворен доброволен пензиски фонд – "НЛБ ПЕНЗИЈА ПЛУС " Скопје / NLBv stands for the voluntary pension fund Otvoren dobrovolen penziski fond – "NLB PENZIJA PLUS" Skopje

⁶ Зачленувањето и плаќањето на придонеси во НЛБд започна на 15 јули 2009 година / Membership and payment of voluntary contributions in NLBv started on 15 July 2009

⁷ Кратенката КБПд се користи за КБ Прв отворен доброволен пензиски фонд - Скопје /КВРv stands for the voluntary pension fund КВ Prv otvoren dobrovolen penziski fond - Skopje

⁸ Зачленувањето и плаќањето на придонеси во КБПд започна на 21 декември 2009 година / Membership and payment of voluntary contributions in KBPv started on 21 December 2009

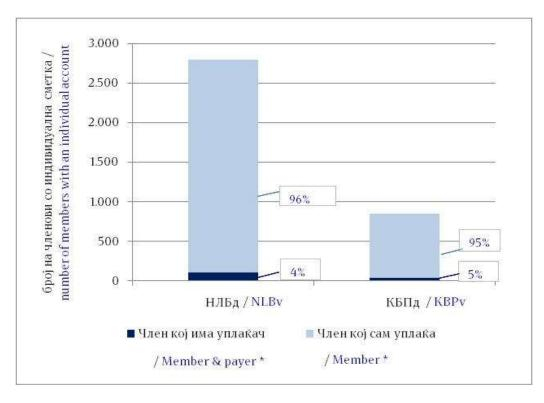




*Професионалните пензиски шеми со помалку од 100 членови се прикажани во "Други" / Occupational pension schemes with less than 100 members are presented under "Other"

Слика 10: Членови со индивидуални сметки со уплаќач и без уплаќач

Figure 10: Members with an individual account whose contributions are paid by third party and members with an individual account who pay for own contributions

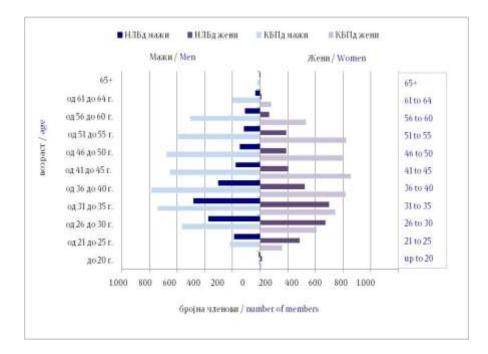


*Member & payer stands for member whose contributions are paid by third party *Member stands for member who pays for own contributions

Table 7: Structure of the Voluntary Pension Fund Members by Age and Gender НЛБд / NLBv КБПд / КВРv							
Deenser / Age							Вкупно
Возраст / Аде	Мажи / Men	Жени / Women	Вкупно / Total	Мажи / Men	Жени / Women	Вкупно / Total	/ Total
до 20 години /							
up to 20	8	13	21	13	8	21	42
од 21 до 25 години /							
21 to 25	188	286	474	219	159	378	852
од 26 до 30 години /							
26 to 30	375	473	848	563	410	973	1.821
од 31 до 35 години /							
31 to 35	484	498	982	740	543	1.283	2.265
од 36 до 40 години /							
36 to 40	305	323	628	786	617	1.403	2.031
од 41 до 45 години /							
41 to 45	177	205	382	649	655	1.304	1.686
од 46 до 50 години /							
46 to 50	148	190	338	678	596	1.274	1.612
од 51 до 55 години /							
56 to 60	119	190	309	593	620	1.213	1.522
од 56 до 60 години /							
56 to 60	109	67	176	504	329	833	1.009
од 61 до 64 години /			10	100			
61 to 64	34	9	43	198	79	277	320
65 и повеќе /							
65+	4	0	4	22	2	24	28
Вкупно / Total	1.951	2.254	4.205	4.965	4.018	8.983	13.188

Табела 7: Старосна и полова структура на членовите на доброволните пензиски фондови
Table 7: Structure of the Voluntary Pension Fund Members by Age and Gender

Слика 11: Старосна структура на членовите на доброволните пензиски фондови Figure 11: Age Structure of the Voluntary Pension Fund Membership



Средства во доброволното капитално финансирано пензиско осигурување (трет столб) и движење на вредноста на сметководствените единици

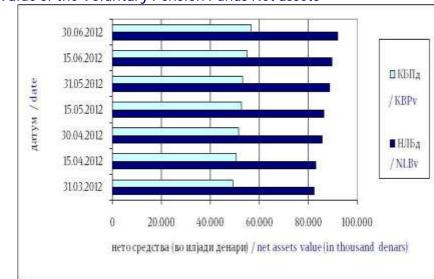
Assets in the voluntary fully funded pension insurance (third pillar) and the value of the accounting units

Табела 8: Уплатени придонеси во третиот столб, наплатени надоместоци и висина на нето средствата на доброволните пензиски фондови

Table 8: Contributions paid to third pillar, fees charged and value of the voluntary pension fund net assets

		во денари / in denars					
		НЛБд / NLBv			КБПд / <mark>КВР</mark> V		
Состојба	Придонеси /	Надоместоци	Нето средства	Придонеси /	Надоместоци	Нето средства	
на / As of	Contributions	/ Fees	/ Net assets	Contributions	/ Fees	/ Net assets	
31.03.2011	3.186.567	179.079	82.331.315	3.527.048	156.285	49.147.599	
30.04.2012	3.039.951	176.944	85.771.662	2.712.655	133.643	51.468.360	
31.05.2012	3.226.208	190.462	88.846.141	2.432.561	124.624	53.173.490	
30.06.2012	3.440.504	199.347	92.021.361	3.250.391	145.998	56.627.904	

* Придонесите и надоместоците се дадени на месечна основа, додека нето средствата се дадени во кумулативен износ / Contributions and fees are given on a monthly basis, while net assets are given on a cumulative basis.



Слика 12: Вредност на нето средствата на доброволните пензиски фондови Figure 12: Value of the Voluntary Pension Funds Net assets



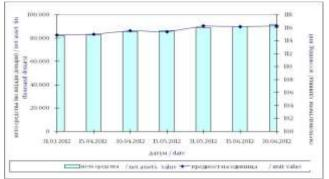
	Вредност на сметковод. единица / Accounting Unit Value		
Датум / Date	Датум / НЛБд /		
31.03.2012	114,885630	114,917974	
15.04.2012	115,005262	114,933214	
30.04.2012	115,574059	115,262857	
15.05.2012	115,384873	114,835870	
31.05.2012	116,308888	115,371921	
15.06.2012	116,148469	115,537253	
30.06.2012	116,301719	115,898048	



11

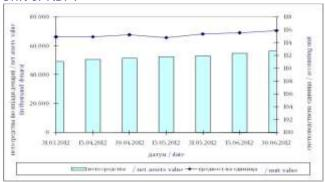
Слика 13: Вредност на нето средствата и на сметководствената единица на НЛБд

Figure 13: Value of the Net assets and the Accounting Unit of NLBv



Слика 14: Вредност на нето средствата и на сметководствената единица на КБПд

Figure 14: Value of the Net assets and the Accounting Unit of KBPv



Принос на доброволните пензиски фондови сведен на годишно ниво по периоди Voluntary Pension Fund Return on annual level by period

Период / Period	НЛБд ∕ NLB∨	КБПд / КВРv	
31.12.2009 - 31.12.2010	4,40%	6,67%	
30.06.2010-30.06.2012	4,61%	5,84%	
Почеток/Start - 30.06.2012	5,23%	6,01%	

Надоместоци кои ги наплаќаат друштвата кои управуваат со доброволни пензиски фондови

Fees charged by Pension	Companies	managing	Voluntary Pension Funds
		00	

Вид на надомест / Туре of Fee	НЛБд / NLBv	КБПд / КВР∨
Надомест од придонес / Fee on contributions 9	3,80% ¹⁰	4,00% ¹¹
Месечен надомест од вредноста на нето	0,10% ¹²	0,075% ¹³
средствата на доброволниот пензиски фонд /		
Monthly fee on voluntary pension fund net		
assets		
Надомест за премин / Transfer fee		
Број на денови / Number of days:*		
број на денови ≤ 360/	10 Евра /	10 Евра /
number of days ≤ 360	10 Euros	10 Euros
број на денови> 360	не се наплаќа /	не се наплаќа /
number of days > 360	not charged	not charged

* бројот на денови се пресметува од датумот кога членот се стекнал со статус на член во постојниот доброволен пензиски фонд до датумот на потпишување на договорот за членство во идниот доброволен пензиски фонд / number of days is calculated from the date when the member has acquired a status of member of current voluntary pension fund to the membership contract date in the future voluntary pension fund

⁹ За членови кои се учесници во професионална пензиска шема друштвото може да определи друг износ на овој надомест / For members of pension schemes Pension Company may set different level of this fee

¹⁰ Од 1 март 2011 година (претходно беше 5,25%) / Since 1 March 2011 (previously it was 5,25%)

¹¹ Од 24 април 2010 година (претходно беше 5,50%) / Since 24 April 2010 (previously it was 5,50%)

¹² Од 1 март 2011 година (претходно беше 0,15%) / Since 1 March 2011 (previously it was 0,15%)

¹³ Од **1 јануари 2011 година (претходно беше** 0,15%) / Since 1 January 2011 (previously it was 0,15%)

Table 10: Voluntary Pension Funds Total A	НЛБд /		КБПд / КВРу	
Вид имот / Type of asset	Вредност / Value	Процент / Percent	Вредност / Value	Процент / Percent
Акции од странски издавачи /				
Shares of foreign issuers	3.887.599	4,22%	0	0,00%
Обврзници од странски издавачи /				
Bonds of foreign issuers	0	0,00%	0	0,00%
Инвестициски фондови од странски				
издавачи /				
Investment funds of foreign issuers	9.116.481	9,90%	7.495.512	13,22%
Краткорочни хартии од вредност од странски				
издавачи /				
Short term securities of foreign issuers	0	0,00%	0	0,00%
Акции од домашни издавачи /				
Shares of domestic issuers	13.689.845	14,86%	8.311.808	14,66%
Обврзници од домашни издавачи /				
Bonds of domestic issuers	26.245.786	28,49%	18.331.970	32,34%
Инвестициски фондови од домашни				
издавачи /				
Investment funds of domestic issuers	0	0,00%	0	0,00%
Краткорочни хартии од вредност од				
домашни издавачи /				
Short term securities of domestic issuers	0	0,00%	0	0,00%
Вкупно вложувања во хартии од вредност /				
Total investment in securities	F2 020 710		24 120 200	(0.00%)
	52.939.710	57,46%	34.139.290	60,22%
Депозити / Deposits	35.074.270	38,07%	19.306.001	34,06%
Парични средства / Cash	3.911.178	4,25%	3.115.078	5,49%
Побарувања / Receivables	202.648	0,22%	129.604	0,23%
Вкупно средства / Total assets	92.127.806	100,00%	56.689.973	100,00%
Вкупно обврски / Total liabilities	106.445	0,12%	62.069	0,11%
Нето средства / Net assets	92.021.361	99,88%	56.627.904	99,89%

Табела 10: **Структура на инвестициите на имотот на доброволните пензиски фондови** Table 10: Voluntary Pension Funds Total Assets Investment Structure

Обврзниците од домашни издавачи вклучуваат:

- државна континуирана обврзница

- државна обврзница за денационализација

- македонска еврообврзница

Краткорочните хартии од вредност од домашни издавачи вклучуваат: Bonds of domestic issuers include:

- Government continuous bond

- Government bond for denationalization

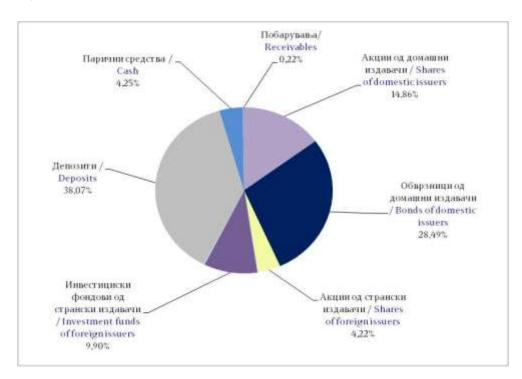
- Macedonian Eurobond

Short term securities from domestic issuers include:

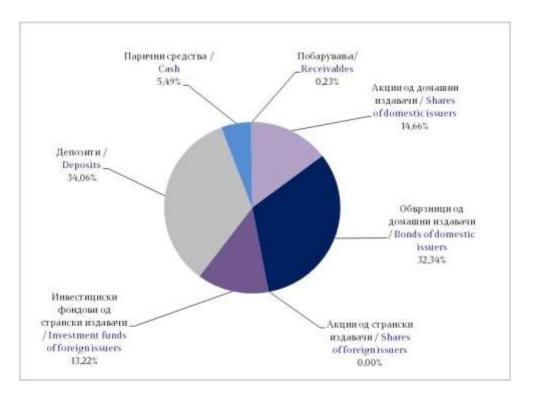
- 3-month treasury bill

- државен запис 3- месечен

Слика 15: Структура на инвестициите на НЛБд Figure 15: Structure of Investment of NLBv



Слика 16: Структура на инвестициите на КБПд Figure 16: Structure of Investment of KBPv



Васил Главинов бб, Интекс Деловен Центар 2, 1000 Скопје, Македонија тел/факс (+389-2) -3224-229/-3166-452 http://mapas.gov.mk